Anleitung zur Anmeldung bei WebUntis und der Untis Mobile App

Schritt 1

Gehen Sie bitte auf die Internetseite ***www.webuntis.com*** und suchen Sie dort im Suchfeld nach unserer Schule, dem ***Wilhelms-Gymnasium Stuttgart***.

Schritt 2

Geben Sie im folgenden Anmeldefenster die Zugangsdaten Ihres Elternaccounts ein. Diese Daten wurden in der Woche vom **26.05. – 30.05.2025** an Ihre Kinder verschlossen in einem Briefumschlag ausgegeben, mit der Bitte, diese an Sie weiter zu geben. Sollten Sie keine Zugangsdaten erhalten haben oder nicht mehr über diese verfügen, müssen Sie neue Zugangsdaten beantragen. Schreiben Sie hierzu bitte eine Mail an webuntis@wilhelms-gymnasium.de. Falls Sie bereits bei WebUntis registriert sind und dort eine Mail-Adresse in Ihrem Profil eingetragen haben, können Sie ein vergessenes Passwort auch über „Passwort vergessen?“ zurücksetzen.

Schritt 3

Wenn Sie sich zum ersten Mal bei WebUntis anmelden, werden Sie nach dem Klicken auf „Login“ dazu aufgefordert, Ihr Passwort zu ändern. Geben Sie ein neues, individuelles Passwort ein (dieses muss den Bedingungen s. Abbildung unten erfüllen) und klicken Sie dann auf „Speichern und Login“.

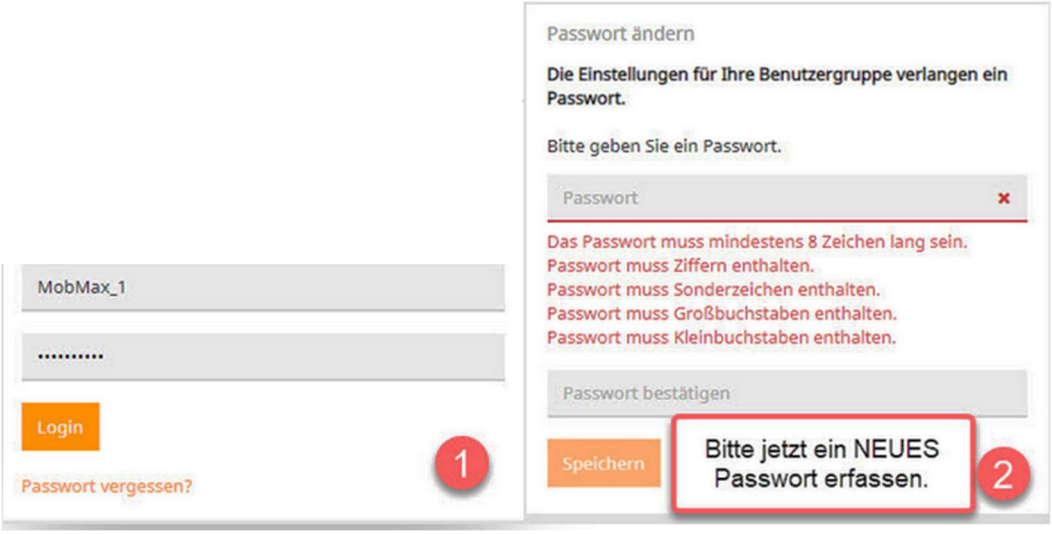

Schritt 4

Sie sind nun bei WebUntis eingeloggt. Geben Sie nun die geforderten persönlichen Daten (Untis Mobile App, s. Abb. rechts) ein und speichern diese. Gemeint sind hierbei Ihre Daten, nicht die Ihres Kindes!

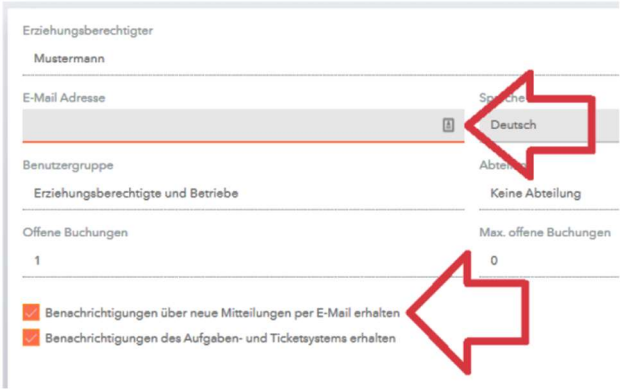

Geben Sie eine Mail-Adresse ein (WebUntis), unter der Sie zuverlässig erreichbar sind und aktivieren Sie bei Bedarf den Haken bei „Benachrichtigungen über neue Mitteilungen per E-Mail erhalten“. Bitte tragen Sie in jedem Fall eine Mail-Adresse ein, da Sie nur dann ein vergessenes Passwort eigenständig über „Passwort vergessen“ zurücksetzen können!

Schritt 5

Unter „Mein Stundenplan“ kann der Stundenplan Ihres Kindes angezeigt werden.

Sollten Sie mehrere Kinder bei uns an der Schule haben, gehen Sie bitte in den Bereich „Profile“ und tippen auf den Querbalken. Danach „Profil hinzufügen“.

Sie werden anschließend erneut dazu aufgefordert, unsere Schule auszuwählen und einen Benutzernamen sowie ein Kennwort anzugeben.

Geben Sie nun die Zugangsdaten Ihres zweiten Kindes (usw.) ein.

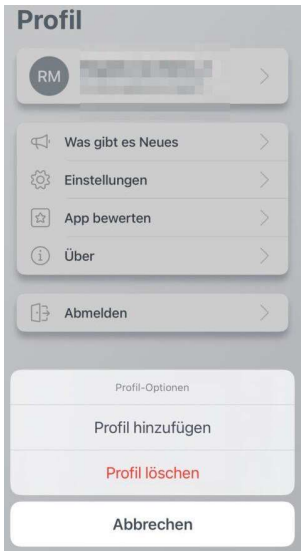

Wichtig: Bitte beachten Sie, dass Ihre Kinder <u>auf keinen Fall</u> Zugang zu WebUntis oder der Untis Mobile App über Ihren WebUntis-Account erhalten dürfen!

<u>Weitere Hinweise:</u>

Bei der **Untis Mobile App** hat sich gezeigt, dass es notwendig sein kann, jedes Profil Ihrer Kinder (so Geschwisterkinder bei uns an der Schule sind) einmal ab- und wieder anzumelden, damit die Seite „Meine Abwesenheiten“ auch tatsächlich aktiv ist und geöffnet werden kann.

Sollten Sie bei der An-/Abmeldung der Profile in der Untis Mobile App feststellen, dass Ihnen die Zugangsdaten für Ihre Elternzugänge abhanden gekommen sind, prüfen Sie bitte zunächst, ob Sie Ihr Passwort eigenständig über „*Passwort vergessen?*“ zurücksetzen können. Voraussetzung dafür ist, dass Sie eine aktuelle und aktive Mail-Adresse in Ihrem Profil hinterlegt haben. Sollte dies nicht funktionieren, melden Sie sich bitte bei *webuntis@wilhelms-gymnasium.de* .